


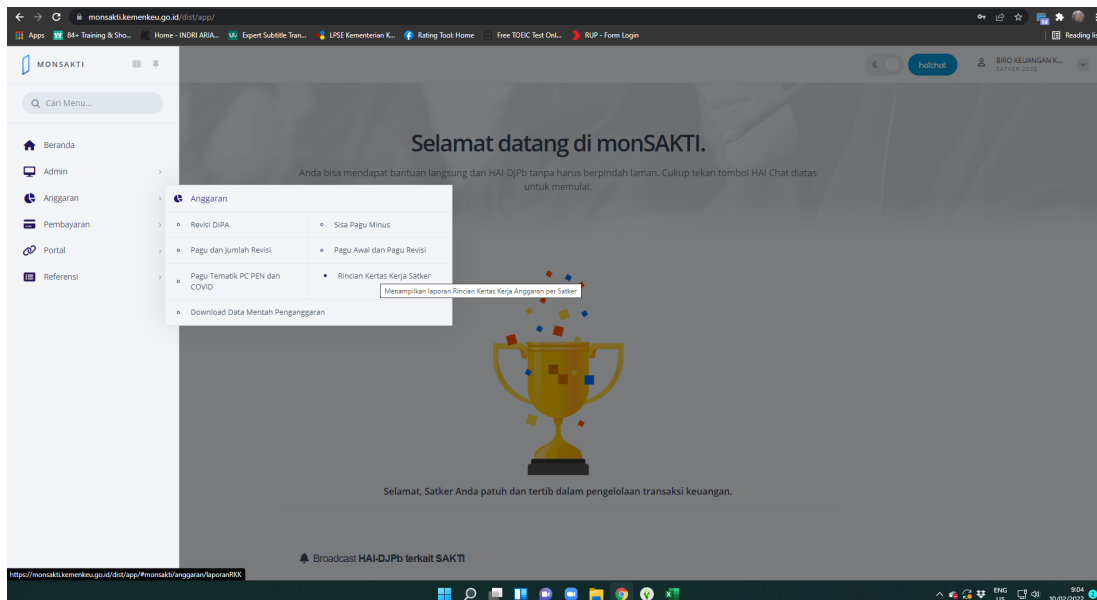
## Petunjuk Upload SiRUP

Untuk mengupload file rincian kertas kerja satker ke sirup.lkpp.go.id, anda harus mengambil file excel tersebut dari monsakti.kemenkeu.go.id. Adapun tahapan *upload* adalah sebagai berikut:

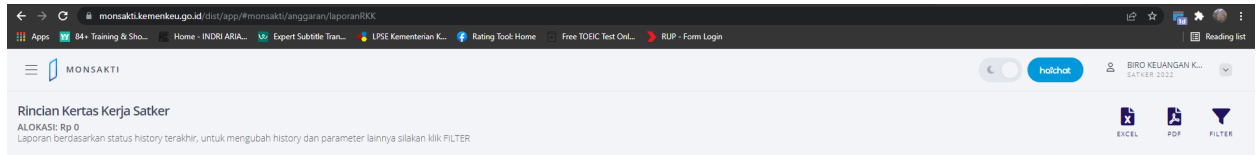
1. Login pada monsakti.kemenkeu.go.id (*user id* monsakti sama dengan *user id* login OMSPAN)



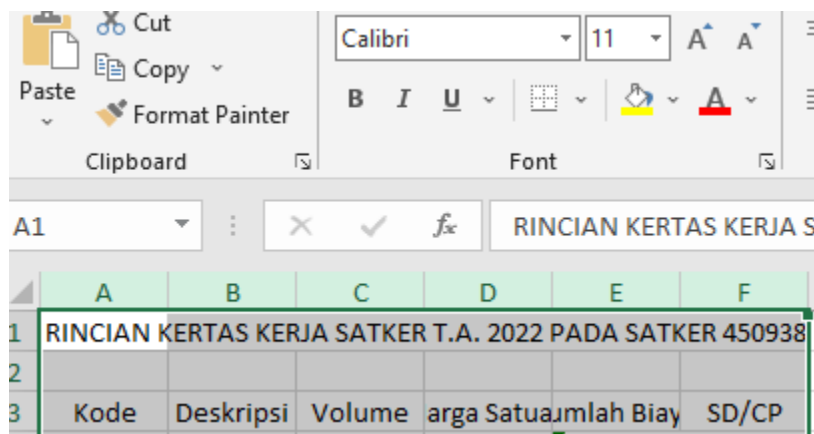
2. Klik Rincian Kertas Kerja Satker



- Setelah tampilan Rincian Kertas Kerja Satker tersebut sudah terbuka, kemudian klik pada tombol Excel

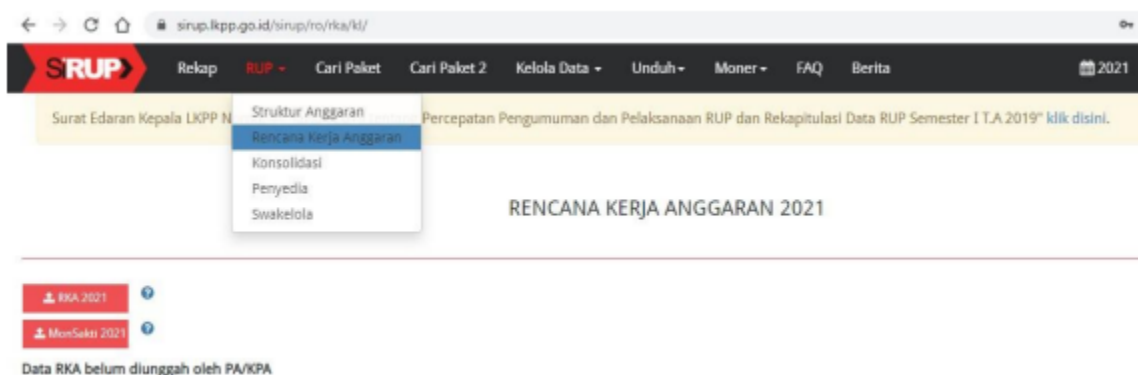


- File RINCIAN KERTAS KERJA SATKER T.A. 2022 PADA SATKER.xlsx kemudian dibuka, klik tombol *enable editing*, klik pada tabel, lalu *ctrl+a*, *ctrl+c*. (sesuai gambar di bawah ini)

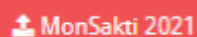


Buka File excel baru, New File, pada lembar tabel di klik kemudian *ctrl+v*. Disimpan, Save As excel 97-2003 xls.

- Hasil file tersebut di upload pada login Sirup KPA dengan menekan tombol RUP dan pilih Rencana Kerja Anggaran





Lalu klik tombol



- Setelah di simpan, tunggu beberapa saat, lalu *reload/refresh webpage*. Harap bersabar san harap untuk tidak di *upload* berkali-kali.

- Jika sudah berhasil akan muncul seperti gambar berikut

- Setelah itu klik Kelola Data Kelola PKKR, klik tombol  pada level kelola program. setelah itu klik  pada level kelola kegiatan.

- Lalu pilih alasan revisi sebagai berikut

delegasikan kepada PPK pada level Kegiatan atau Komponen

10. PPK login non-penyedia Ipse.kemnaker.go.id, aplikasi e-procurement lainnya lalu pilih SiRUP.
11. Pada RUP Rencana Kerja Anggaran, identifikasi paket Penyedia atau Swakelola.

RENCANA KERJA ANGGARAN 2021

Program: [G4] Program Infrastruktur Konektivitas

Kegiatan: [M440] Penunjang Sistem Transportasi Darat

Klasifikasi Kincian Output: [B44] Layanan Monitoring dan Evaluasi Internal

Komponen: [S511] Tindakan Operasi Pemeliharaan Darat

[Simulasi Detail Kerja](#)

No	Item	Uraian	Page	+	-	Detail	PDF	Tag	Actions
1	1	Tindakan Operasi Pemeliharaan Darat	4,768,768.000	<input type="checkbox"/>	<input type="checkbox"/>	<input type="checkbox"/>	<input type="checkbox"/>		
2	2	Perawatan Teknik dan Inspeksi Rutin	200.000.000	<input type="checkbox"/>	<input type="checkbox"/>	<input type="checkbox"/>	<input type="checkbox"/>		
3	3	Perawatan Teknik dan Inspeksi Rutin	200.000.000	<input type="checkbox"/>	<input type="checkbox"/>	<input type="checkbox"/>	<input type="checkbox"/>		
4	4	Perawatan Teknik dan Inspeksi Rutin	200.000.000	<input type="checkbox"/>	<input type="checkbox"/>	<input type="checkbox"/>	<input type="checkbox"/>		
5	5	Perawatan Teknik dan Inspeksi Rutin	420.000.000	<input type="checkbox"/>	<input type="checkbox"/>	<input type="checkbox"/>	<input type="checkbox"/>		
6	6	Perawatan Teknik dan Inspeksi Rutin	20.000.000	<input type="checkbox"/>	<input type="checkbox"/>	<input type="checkbox"/>	<input type="checkbox"/>		
7	7	Perawatan Teknik dan Inspeksi Rutin	20.000.000	<input type="checkbox"/>	<input type="checkbox"/>	<input type="checkbox"/>	<input type="checkbox"/>		

12. Semua harus diidentifikasi sampai habis, kemudian klik

[Generate Paket](#)

13. Semua paket hasil generate tersebut akan muncul di RUP, Penyedia atau Swakelola, terapkan filter.

14. Paket tersebut harus anda edit terlebih dahulu sebelum diumumkan, pada tab action klik Lengkapi Paket Penyedia.

15. Pada laman Ubah Paket, isi data yang masih kosong seperti lokasi, spesifikasi pekerjaan dll, jika sudah diisi semua lalu klik simpan.

16. Selanjutnya tugas ppk ada mencentang kotak FD, kemudian

[Finalisasi Draft](#)

A	FD	U	Hapus	Actions
<input checked="" type="checkbox"/>	<input checked="" type="checkbox"/>	<input type="checkbox"/>	<input type="checkbox"/>	<a href="#">Edit</a> <a href="#">Hapus</a> <a href="#">Komentari</a>

17. Paket yang sudah di Finalisasi Draft tersebut sudah dapat diumumkan di Sirup KPA, pada RUP, Penyedia atau Swakelola, terapkan filter, pada sebelah kanan pada paket tersebut centang kotak U, kemudian

[Umumkan Paket Penyedia](#)

Sumber Dana	A	FD	U	Hapus	Actions
APBN	<input checked="" type="checkbox"/>	<input checked="" type="checkbox"/>	<input checked="" type="checkbox"/>	<input type="checkbox"/>	<a href="#">Edit</a> <a href="#">Hapus</a> <a href="#">Komentari</a>

18. Selanjutnya PPK dapat membuat paket pada Daftar Paket baru, pada login non penyedia [lpse.kemnaker.go.id](http://lpse.kemnaker.go.id).